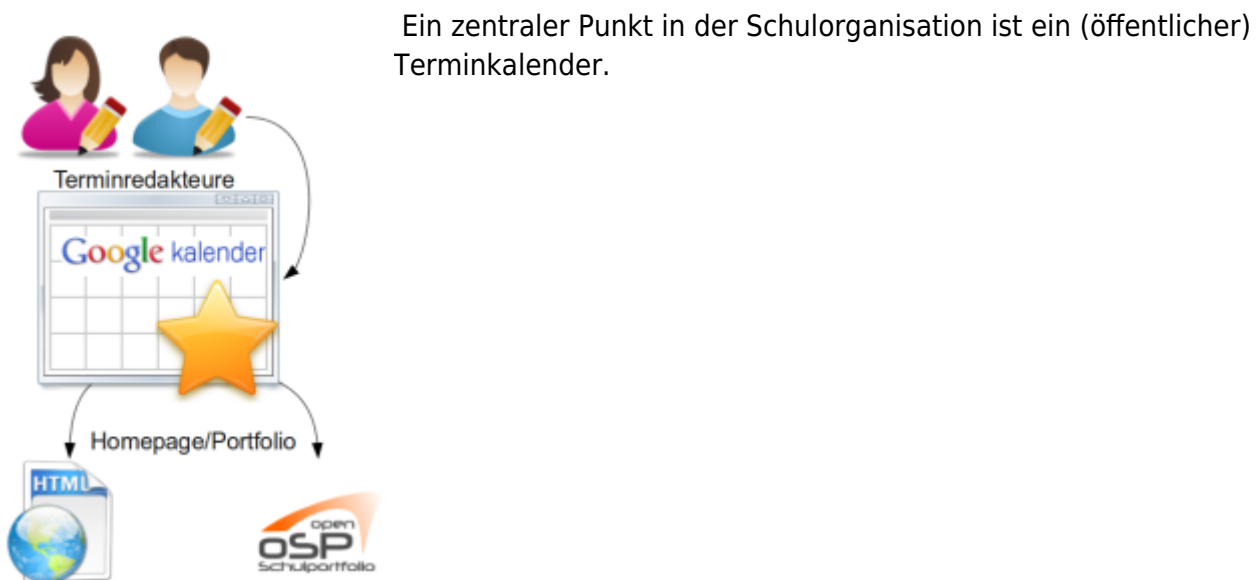


# Kalenderpflege mit dem Google-Kalender und icalevents

Die Schreibweise für die Plugin-Syntax hat sich verändert. Bei OSP Versionen 1.0.x muss man schreiben `Error in Plugin iCalEvents: invalid iCalendar input.`

, bei neueren Versionen wie hier beschrieben [icalevents](#).



Eine Möglichkeit, diesen Kalender zu managen ist es, den Kalender bei [google-Kalender](#) zu führen und diesen dann in die Schulhomepage und/oder das Portfolio einzubinden<sup>1)</sup>

OSP bringt zu diesem Zweck das Plugin **icalevents** bereits mit - Sie müssen das Plugin **nicht** nachinstallieren<sup>2)</sup>.

- Zunächst benötigt man einen google-Account, um auf den Google-Kalenderdienst zuzugreifen. Sekretariat oder beauftragte Kollegen tragen die Termine im Kalender ein.
- Der Kalender muss nicht öffentlich freigegeben sein, es reicht die private Adresse des Kalenders zu kennen. [Diese Adresse kann man nach der Anmeldung in den Einstellungen des google-Kalenders ermitteln.](#)

Nun kann man auf einer Portfolioseite (kalender) die Anweisung für das icalevents-Plugin einfügen:

```
{{icalevents>http://www.google.com/calendar/ical/<Benutzer>/private-<hash>/basic.ics#from=today&previewDays=400}}
```

Die Parameter `from` und `previewdays` geben dabei an, von welchem Tag an und wie viele Tage von dort in die Zukunft die Termine angezeigt werden sollen - hier alle Termine die von heute ab maximal 400 Tage in der Zukunft liegen. Man erhält eine Liste wie die folgende:

## Termine

Hier sehen Sie die Liste der Termine für die kommenden 6 Monate. Die Terminliste können Sie mit Programmen, die ICS-Dateien importieren können, direkt bei [Google-Calendar abonnieren](#).

### November 2010

Wann	Was	Wo
24.11.2010	Pädagogische Konferenzen II	
25.11.2010 13:00-13:50	SET 2	
30.11.2010	Pädagogische Konferenzen III	

### Dezember 2010

Wann	Was	Wo
01.12.2010 20:00-22:00	Schulkonferenz	
09.12.2010 13:05-13:50	Pädagogische Konferenzen der Oberstufe	
22.12.2010	Schulschluss vor den Weihnachtsferien 10:20 Uhr	
23.12.2010	Weihnachtsferien	

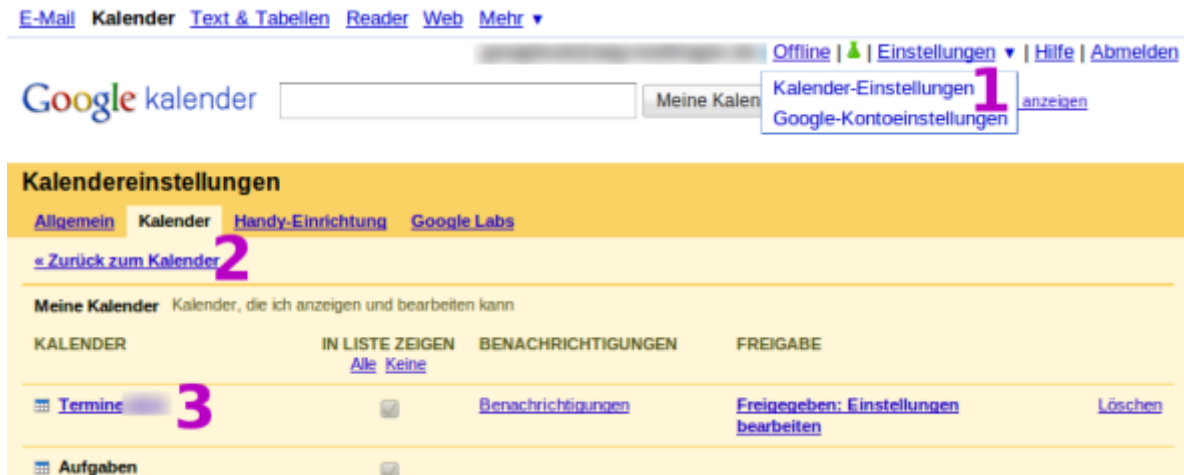
### Januar 2011

Wann	Was	Wo
07.01.2011	Ende der Weihnachtsferien	
20.01.2011 13:00-13:50	SET 3	
21.01.2011	Notenabgabe für K1.1 und 13.1	

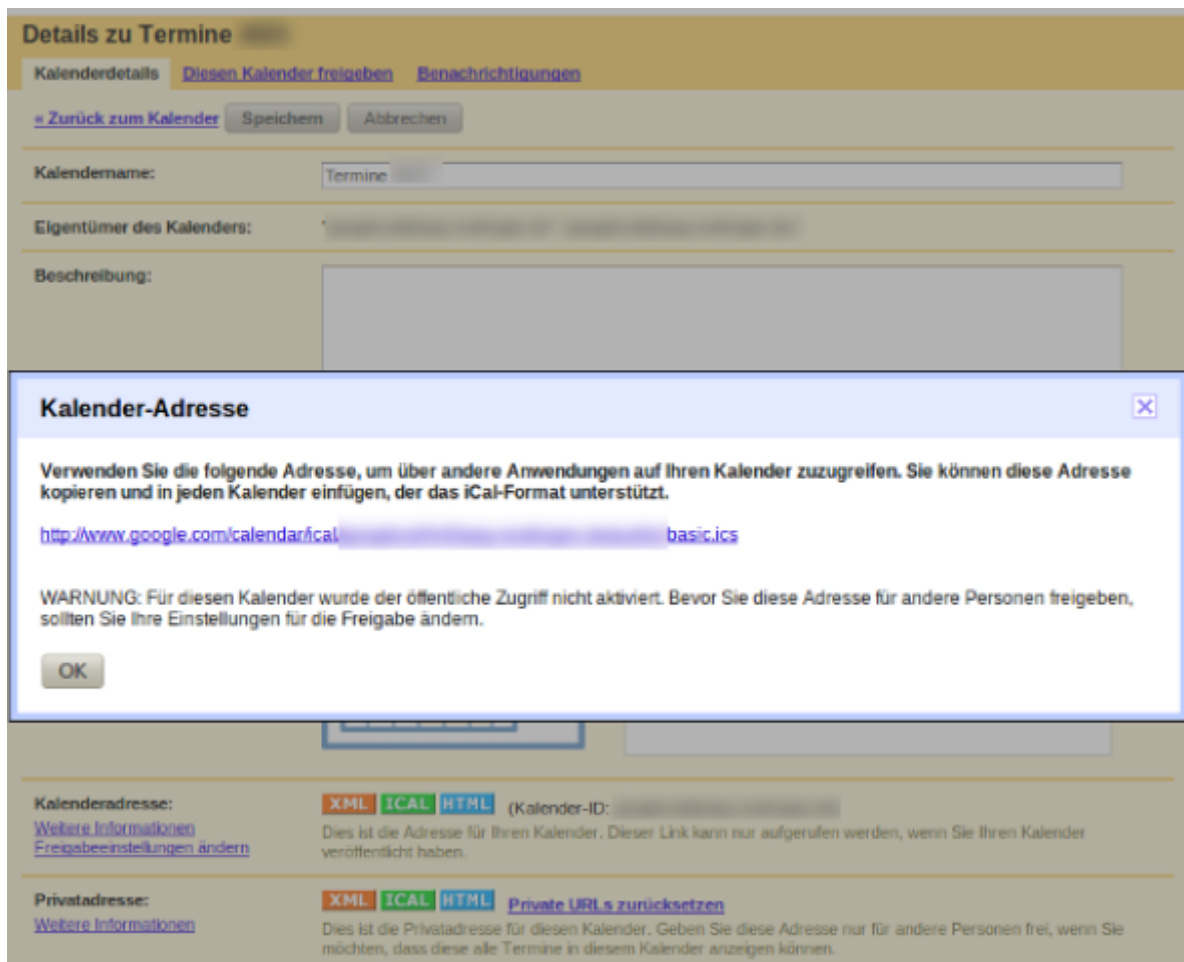
## Woher bekomme ich die Kalenderadresse?

Die kalenderadresse kann in google-Calendar herausfinden:

1. oben rechts Einstellungen-Kalendereinstellungen wählen.
2. dann oben links den Reiter „Kalender“ in
3. diesem Feld dann den Kalender wählen den du einbinden möchtest



Auf der Kalender-Einstellungsseite ganz unten gibt es dann das Feld **Privatadresse** mit dem grünen ICAL Button. Wenn man da draufklickt, wird die private Kalenderadresse in einem PopUp-Fenster angezeigt - hier kann man die Adresse markieren und kopieren, um sie dann dem icalevents-Plugin einzuverleiben.



## Weitere Plugins....

Auf der [Plugin-Seite von Dokuwiki](#) finden sich noch andere Plugins, die mit dem google-Kalender zusammenarbeiten.

Datenschutzaspekte möchte ich hier nicht beleuchten - selbstverständlich ist der Datenschutz zu beachten, dieses Vorgehen eignet sich also nur für öffentliche Kalender wirklich gut.

<sup>2)</sup>

Man **darf das Plugin nicht nochmals nachinstallieren**, da OSP eine angepasste Version bereitstellt. Eine doppelte Installation führt zu Fehlern

From:

<https://openschulportfolio.de/> - open | Schulportfolio

Permanent link:

[https://openschulportfolio.de/praxistipps:kalender\\_google?rev=1292569202](https://openschulportfolio.de/praxistipps:kalender_google?rev=1292569202)

Last update: **12.12.2018 15:54**

